



¿Cómo ingresar la gestión de
Transferencia de inmueble
–Titular Registral?



**Recuperá el 30% de
descuento** poniéndote al día

Además, podés acceder a reducciones
en intereses, multas y honorarios

[Ir a pagar](#)

Iniciar Sesión®

[Ingresar con Cidi](#)

¿No tenés Ciudadano Digital? [Crear
cuenta](#)

[Ingresar con Afip](#)

¿No tenés Clave Fiscal? [Solicitar clave](#)

Iniciá sesión en
rentascordoba.gob.ar



[Inicio](#)[Impuestos](#)[Gestiones ▾](#)[Pagos](#)[Domicilio Fiscal Electrónico](#)[Débitos](#)[Declaraciones Juradas](#)[Consulta de Gestiones](#)[Nueva Gestión](#)

Recordá estar al día

económicas.

Mis impuestos

[🔔 Notificaciones](#)

Tus cuotas a pagar

[Realizá la Solicitud de Beneficios Covid-19](#) o [accedé a más información](#)

No tenés vencimientos dentro de los próximos 30 días.

Estado de mis impuestos

[Ver estados de mis impuestos](#)

**En Gestiones, ingresá a
Nueva Gestión**



Gestiones

Seleccioná la gestión que querés realizar

¿Qué gestión querés realizar?

Ej: compensación

Ingresá el nombre de la gestión

Buscar



Automotor
Autos, motos y otros



Inmobiliario
Urbano, rural y otros



Ingresos brutos
Régimen general y otros



Embarcaciones
Lanchas, botes y otros



Sellos
Actos y contratos



Alta o baja del sistema de retención de haberes



Base imponible



Cancelación de medidas cautelares



Compensación



Concursos y quiebras



Constancia de comprador en subasta



Consulta de gestiones iniciadas



Consulta de situación fiscal



Transferencia de inmueble



Devolución de crédito



Informe del inmueble



Iniciar gestión

Consultar guía



En **Inmobiliario** seleccioná **Transferencia de inmueble** y hacé clic en **Iniciar gestión**



Solicitud transferencia de inmueble

Ingresá el motivo

Los campos con (*) asterísco son obligatorios

☐ Declaración de titularidad de inmueble

☒ Transferencia de inmueble

Fecha de operación *

Iniciar Trámite



XXXXXXXX XXXXXXXX

XX-XXXXXXXX-X


Seleccioná **Transferencia de inmueble**,
ingresá la **Fecha de operación**
y hacé clic en **Iniciar Trámite**



Solicitud transferencia de inmueble



Inmuebles

▼  Inmuebles	<input checked="" type="checkbox"/>
1 registros	
XXXXXXXXXXXX	<input checked="" type="checkbox"/>
PUBLICA - CAPITAL	


Agregá un inmueble

 Añadir

Podés agregar un inmueble que no está a tu nombre

Volver

Siguiente




XXXXXXXX XXXXXXXX

XX-XXXXXXXX-X

Seleccioná el inmueble a transferir, en caso de no figurar hacé clic en **Añadir** y agregá el mismo. Hacé clic en **Siguiente**



Solicitud transferencia de inmueble




Ingresá los nuevos titulares

Debes completar el 100% de titularidad

CUIT	Nombre	Porcentaje	
XX-XXXXXXXX-X	XXXXXXXX XXXXXXXX	100	

Volver


Siguiente



Completá los datos del nuevo titular, confirmá desde el tilde verde y hacé clic en **Siguiente**



Solicitud transferencia de inmueble



Datos de contacto

Debes completar los campos requeridos(*)

Nombre completo *

Teléfono o celular *

Correo electrónico *

Con código de área, celular sin 0 ni 15



XXXXXXXX XXXXXXXX

XX-XXXXXXXX-X

Documentación

Los campos con (*) son obligatorios



Podrás adjuntar archivos de hasta 10mb en formatos pdf, jpg, jpeg, doc, docx, xls,xlsx, rar, kml, dwg, xml

Documentación opcional



Otra documentación Rentas


Volver

Siguiente

Completá los **Datos de contacto**, de ser necesario adjuntá documentación y hacé clic en **Siguiente**



Solicitud transferencia de inmueble



Confirmá la solicitud

Inmuebles seleccionados

XXXXXXXXXXXX

PUBLICA - CAPITAL

Fecha de la operación

11/08/2022



XXXXXXXX XXXXXXXX

XX-XXXXXXXX-X

Datos nuevo titular

Número de CUIT

XX-XXXXXXXX-X

Nombre o razón social

XXXXXXXX XXXXXXXX

Volver

Confirmar



Hacé clic en **Confirmar**



¡La gestión se registró con éxito!

Número de gestión CBA-XXXXX-XXXXX

Descargar comprobante

¡Listo!

Podés hacer el seguimiento desde tu perfil en la web
Muchas gracias.

